

1. Добавление публикаций.

1.1. Добавление неучтенных публикаций соавтором, которых Вы являетесь.

Часто в публикациях указывают только одного или двух авторов, а остальные соавторы остаются "за скобками". В система e-Library есть возможность найти статью (или издание), соавтором которого Вы являетесь и добавить её к списку своих цитируемых публикаций.

Как это сделать:

1. Зарегистрируйтесь и авторизуйтесь как автор на сайте <http://elibrary.ru>
2. Перейдите на страницу "ПОИСК ЦИТИРОВАНИЙ В РИНЦ" — <http://elibrary.ru/refs.asp>
3. Найдите публикацию, введя в качестве запроса ее основного автора, часть названия, иные сведения
4. Отметьте галочкой найденную работу, соавтором которой Вы являетесь
5. Нажмите "Добавить выделенные ссылки в список моих цитирований"

The screenshot displays the 'ПОИСК ССЫЛОК В СПИСКАХ ЦИТИРУЕМОЙ ЛИТЕРАТУРЫ' (Search for links in the lists of cited literature) section. The search criteria include: 'Любое слово из текста ссылки' (Any word from the link text), 'Автор цитируемой публикации' (Author of the cited publication) set to 'Аникин Б.А.', 'Годы цитируемой публикации' (Years of the cited publication) set to '2011 - 2012', and 'Годы цитирующей публикации' (Years of the citing publication). The search results show a list of publications, with the first one selected (checked). A red arrow points to the checkbox next to the first result. Another red arrow points to the 'Добавить выделенные ссылки в список моих цитирований' (Add selected links to my list of citations) button in the 'Возможные действия' (Possible actions) column.

ПОИСК ССЫЛОК В СПИСКАХ ЦИТИРУЕМОЙ ЛИТЕРАТУРЫ

Любое слово из текста ссылки: Автор цитируемой публикации: Годы цитируемой публикации: - Годы цитирующей публикации: - Название цитируемого журнала: Номер первой страницы:

Сортировка: Порядок:

Всего найдено ссылок: 5. Показано на данной странице: с 1 по 5.


№	Название публикации	Действия
1	Логистика и управление цепями поставок. Теория и практика. Основные и обеспечивающие функциональные подсистемы логистики/Б.А. Аникин, Т.А. Родкина. М.: Проспект, 2011. 608 с. Источник: ТРАНСФОРМАЦИЯ ЛОГИСТИЧЕСКОЙ СИСТЕМЫ ТРАНСПОРТИРОВКИ ГОТОВОЙ ПРОДУКЦИИ В СООТВЕТСТВИИ С ЗАПРОСАМИ ПОТРЕБИТЕЛЕЙ Карапетян М.Г. Terra Economicus. 2012. Т. 10. № 3-2. С. 62-65.	<input checked="" type="checkbox"/> <input type="button" value="Выделить все ссылки на этой странице"/> <input type="button" value="Снять выделение"/> <input type="button" value="Вывести список моих публикаций"/> <input type="button" value="Вывести список публикаций, ссылающихся на мои работы"/> <input type="button" value="Вывести список ссылок на мои публикации"/> <input type="button" value="Анализ публикационной активности автора"/> <input type="button" value="Добавить выделенные ссылки в список моих цитирований"/>

1.2 Добавление неучтенных публикаций, непривязанных системой автоматически.

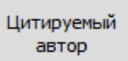
Случается, что системе e-Library известно о какой-либо статье, но она не смогла автоматически связать ее со страницей автора. Если Вы найдёте такую принадлежащую вам статью — "подскажите" системе, что именно Вы являетесь ее автором, чтобы увеличить свой РИНЦ-рейтинг.

Как это сделать:

1. Зарегистрируйтесь и авторизуйтесь на сайте <http://elibrary.ru>
2. Перейдите на страницу "ССЫЛКИ НА РАБОТЫ АВТОРА" — http://elibrary.ru/cit_author_refs.asp
3. Выберите пункт "только непривязанные ссылки, которые могут принадлежать данному автору" в меню "Показывать".
4. Нажмите на опцию "Поиск"
5. Вам будут показаны все ссылки на публикации авторов с именем и фамилией похожими на Ваши.
6. Отметьте галочкой найденную работу, соавтором которой Вы являетесь.
7. Нажмите (справа) "Добавить выделенные ссылки в список моих цитирований"



ФИЛИППОВ Е Е - [ССЫЛКИ НА РАБОТЫ АВТОРА](#)



Цитируемый автор

ФИЛИППОВ ЕГОР ЕВГЕНЬЕВИЧ
Государственный университет управления,
кафедра логистики (Москва)

Тематика цитирующей статьи

Цитирующий журнал

Любое слово из текста ссылки

Соавтор

Год цитируемой публикации

Год цитирующей публикации

Показывать: только непривязанные ссылки, которые могут принадлежать данному автору

Сортировка: по году цитирующей статьи


Порядок: по убыванию

Очистить

Поиск

Всего найдено ссылок: 1. Показано на данной странице: с 1 по 1.

1



ФИЛИППОВ Е.Е. Повышение конкурентоспособности интермодальных перевозок на основе логистического подхода к регулированию информационных потоков: диссертация ... кандидата экономических наук/Е.Е. Филиппов. -М., 2007. -97 с.

Источники: АНАЛИЗ СУБЪЕКТОВ УПРАВЛЕНИЯ КОНТЕЙНЕРНЫМИ ПЕРЕВОЗКАМИ В ЛОГИСТИЧЕСКИХ ЦЕПЯХ ПОСТАВОК ПРОДУКЦИИ
Мацингина С.
РИСК: Ресурсы, информация, снабжение, конкуренция. 2011. № 3. С. 82-85.

Возможные действия

▶ Выделить все ссылки на этой странице

▶ Снять выделение

▶ Вывести список публикаций автора

▶ Вывести список статей, ссылающихся на работы автора

▶ Анализ публикационной активности автора

▶ Инструкция для авторов по работе в системе SCIENCE INDEX

+ Добавить выделенные ссылки в список цитирований автора

- Удалить выделенные ссылки из списка цитирований автора

▶ Поиск по спискам цитируемой литературы

▶ Авторский указатель

2. Общие правила

2.1 Полезные советы

- Всегда четко указывайте в статье данные о себе: ФИО, место работы.
- Также четко указывайте библиографические сведения публикаций, на которые ссылаетесь в своей статье.
- Ссылайтесь в работах на себя и на своих коллег.
- Ссылайтесь в первую очередь на те статьи, которые уже известны системе e-Library, и которые опубликованы в цитируемых журналах.
- Публикуйтесь в цитируемых журналах с высоким импакт-фактором по РИНЦ.
- Установите и поддерживайте контакты с авторами по Вашей тематике — ссылайтесь друг на друга, оперативно обменивайтесь своими новыми статьями.
- Оповещайте о новых публикациях всех российских и зарубежных коллег, рассылайте текст в электронном виде.
- Размещайте статьи в открытом доступе — на сайте университета, института, кафедры (в тексте четко укажите, как правильно сослаться на статью при цитировании). Так ученый, заинтересованный в Вашей тематике, легче найдёт Вашу статью и с большей вероятностью сошлётся на неё.
- Переводите статьи на английский язык и размещайте препринт в свободном доступе (сайты: **PabMed** <http://www.ncbi.nlm.nih.gov/pubmed> ; **BioRxiv.org** <http://biorxiv.org/>).
- Подсказывайте аспирантам и студентам кафедры, какие публикации следует использовать в своих статьях.
- Получая приглашение выступить оппонентом, рецензентом, ведущей организацией проверяйте, что соискатель или аспирант сослался на нужные статьи.

2.2. Рекомендации, связанные с особенностью расчета показателей цитируемости

- Двоим лучше сослаться друг на друга, чем каждому на себя
- Лучше сослаться в работе на две статьи по разу, чем на одну статью дважды.